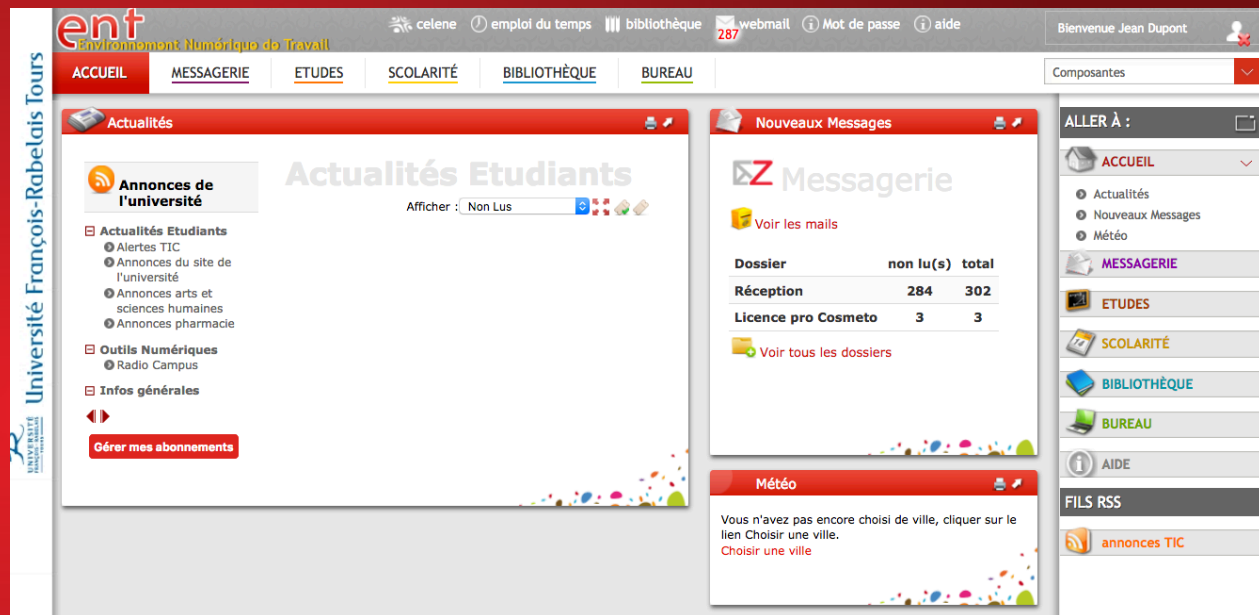
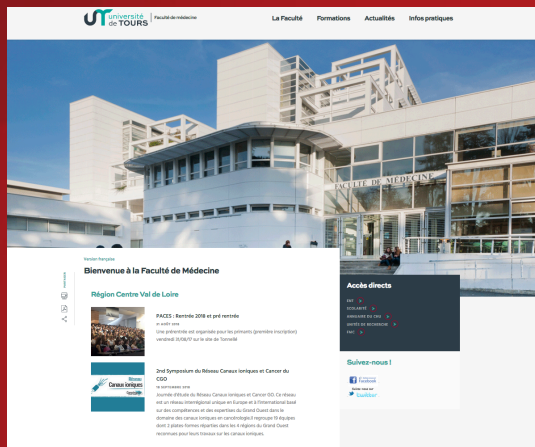




Formation outils numériques



<https://celene.univ-tours.fr/course/view.php?id=819>



03 octobre 2018

Annabelle Broussard
at@univ-tours.fr



1 site internet

www.med.univ-tours.fr

The screenshot displays the website for the Faculty of Medicine at the University of Tours. The header includes the university logo and navigation links: La Faculté, Formations, Actualités, and Infos pratiques. A large banner image shows the modern architecture of the faculty building. Below the banner, there are social media sharing icons and a breadcrumb trail: Version française > Infos pratiques > Documents utiles à télécharger... The main heading is 'Faculté de médecine - Tutoriels, liens et téléchargements'. The page is organized into several sections:

- Documents administratifs**
 - Flyer de présentation
 - Liste des membres du conseil
 - Liste des Enseignants
 - Organigramme
 - Calendrier du Conseil de la Faculté
 - Newsletter de la Faculté
- Logos**
 - Logo de l'université de Tours
 - Logo de la Faculté de médecine de Tours (png)
 - Logo de la Faculté de médecine de Tours (pdf)
- Documents Techniques** (highlighted with a yellow arrow)
 - Tutoriel pour la saisie des questions sur la plateforme SIDES
 - Demande d'ouverture de compte de messagerie universitaire
- Liens pratiques** (highlighted with a yellow arrow)
 - Outil de téléchargement de fichiers (accessibles avec vos identifiants ENT)
 - Outil de sondage et de planification (Doodle)
 - Annuaire du CHRU de Tours
- Accès directs** (dark sidebar menu)
 - ENT
 - SCOLARITÉ
 - ORGANISATION
 - DEPARTEMENT COMMUNICATION ET MULTIMEDIA
 - ANNUAIRE DU CHU
 - UNITÉS DE RECHERCHE
 - FMC
 - CONTACT ET PLANS



Thèses

- Toutes les démarches sur le site de la faculté

université de TOURS | Faculté de médecine

La Faculté Formations Actualités Infos pratiques

Formations

Première année (PACES)

Etudes médicales

- Passerelles
- CESP
- L2-L3
- MM1*MM2*MM3
- DPRB / Ecole Inserm
- Examen National Classant
- Capacités
- DU et DIU de médecine
- DCE et DFSC de médecine
- Thèses**

Langues étrangères

- Département d'Anglais
- Centre de Ressources en Langues

Masters DPRB DPRSH

- Masters
- DPRB
- DPRSH

Formation continue

- Formation continue
- DU et DIU
- Masters
- Capacités
- Médecine Générale
- PAPS

Version française

Thèses de médecine

Version française > Formations > Etudes méd. > Thèses de médecine

Procédures chronologique et administrative pour l'élaboration des thèses de médecine

La soutenance de la thèse de médecine peut se tenir dès la validation du 3ème semestre de formation de 3ème cycle et jusqu'à la 3ème année qui suit l'obtention du DES.

Ci-après tous les documents nécessaires pour établir le document écrit de votre thèse et soutenir celle-ci.

- 01 - Procédure d'inscription en thèse et délais
- 02 - Guide de rédaction et présentation de la thèse écrite
- 03 - Couverture Avant de la thèse écrite
- 04 - Liste des enseignants
- 05 - Le serment d'Hippocrate
- 06 - Page de signature
- 07 - Dépôt du sujet de thèse
- 08 - Couverture Arrière de la thèse écrite
- Procédure de dépôt à la Bibliothèque Universitaire
- Formulaire d'enregistrement de la thèse à la Bibliothèque Universitaire

Contact :

Administratif:

Léa POITEVIN
02 47 36 60 14

Logistique et Technique

Romain SINTES
02 47 36 63 57
(Test, visite de la salle...)

<https://med.univ-tours.fr/formations/etudes-medicales/theses/>



1 Environnement Numérique de Travail

- ENT
 - * Mail
 - * Dossier administratif
 - * Bibliothèque
- WIFI gratuit
- Carte d'étudiant : Atout Centre

ENT.univ-tours.fr

Réseaux: # @ facmedtours



Vos identifiants de connexion

- Connexion à L'ENT (ent.univ-tours.fr)

Login : numéro étudiant suivi lettre t

Mot de passe : mot de passe initial
(justificatif de scolarité) / mot de passe changé


| | | | |
|---|---|--|---|
| UNIVERSITÉ DE TOURS 2018/2019 | QUITTANCE 2018/2019 | QUITUS DE BIBLIOTHÈQUE 2018/2019 | CERTIFICAT DE SCOLARITÉ 2018/2019 |
| IDENTIFIANT DE CONNEXION <div data-bbox="1078 1015 1255 1082"></div> Couper à conserver | | Le conservateur certifie que le titulaire de cette carte est titulaire de tous les droits de la Bibliothèque Universitaire. Tours, le Le Conservateur, Ce quitus est exigé pour tout renouvellement d'inscription et pour tout transfert. | Le Président de l'université certifie que Tours, le Le Président, Philippe Vendreix  |
| CERTIFICAT DE SCOLARITÉ 2018/2019 Le Président de l'université certifie que Le Président, Philippe Vendreix  | CERTIFICAT DE SCOLARITÉ 2018/2019 Le Président de l'université certifie que Le Président, Philippe Vendreix  | | PACK SPORT 2018/2019  2018/2019 |



Perte du mot de passe ENT

- Réinitialisation possible du mot de passe ENT à partir de la page d'accueil de l'ENT

Problèmes de connexion



Étudiants

Pour tout problème vous pouvez lire la [FOIRE AUX QUESTIONS \(FAQ\)](#)

- J'ai changé mon mot passe mais je l'ai oublié et je possède encore mes justificatifs de scolarité initiaux : lien direct vers la [procédure pour restaurer mon mot de passe ent](#).
- J'ai perdu les justificatifs qui m'ont été remis lors de mon inscription : demandez à votre scolarité une nouvelle édition de vos justificatifs

Autres problèmes: contactez les informaticiens de votre site ou, par mail, à moniteurs@listes.univ-tours.fr

➡ Choix d'un nouveau mot de passe après saisie du n° étudiant, du n° INE et du mot de passe initial (cf. justificatif de scolarité)



Changer son mot de passe

BUREAU

> MON COMPTE PERSO

> MOT DE PASSE

- Connexion à l'ENT : ent.univ-tours.fr (n° étudiant + t)
- Onglet Bureau → Mot de passe
- Suivre les indications affichées :

- > 8 caractères mini.
- > Au moins 1 chiffre, une lettre minuscule, une lettre majuscule et un caractère spécial.
- > Différent du dernier mot de passe utilisé.

ent Université Tours

ACCUEIL MESSAGERIE DOSSIER ADMINISTRATIF ETUDES BIBLIOTHÈQUE BUREAU OUTILS

Mot de passe

⚠ La règle sur la qualité des mots de passe

- Une longueur adaptée : 8 caractères minimum (15 caractères recommandés)
- Votre mot de passe ne doit pas être lié à votre identité (interdiction du nom et/ou prénom)
- Utiliser un mot de passe spécifique (différent de vos mots de passe personnels)
- Une complexité renforcée :

Votre mot de passe doit contenir au moins 3 des 4 catégories ci-dessous :

- les lettres minuscules [a-z] ;
- les lettres majuscules [A-Z] ;
- les chiffres [0-9] ;
- les caractères spéciaux [.,;:~!@# +]

- Une durée de vie réduite : 1 an
- Blocage : après 15 tentatives sur 10 minutes. Déblocage après 10 minutes
- Impossibilité de réutiliser votre dernier mot de passe

La charte informatique de l'établissement, incluse dans le règlement Intérieur, impose que votre mot de passe soit STRICTEMENT personnel. Dès qu'une tierce personne a connaissance de votre mot de passe vous devez le changer.

📄 Télécharger ici les conseils de la CNIL sur le choix d'un bon mot de passe (source Commission Nationale de l'Informatique et des Libertés)

Mot de passe actuel

Nouveau mot de passe

Confirmez le nouveau mot de passe

force du mot de passe

📄 Télécharger la charte d'usage des systèmes d'information de l'Université Tours (pdf imprimable)

☐ Je déclare avoir lu et accepté la charte d'usage des systèmes d'information de l'Université

Changer le mot de passe

⚠ Pensez à reconfigurer tous vos logiciels ayant pu mémoriser votre mot de passe de l'ENT (messagerie, téléphones, tablettes, wifi...). après 10 essais infructueux votre compte pourrait être bloqué.



Wifi

Tout sur <http://wifi.univ-tours.fr>

- Wifi eduSpot
 - Pas de configuration préalable du poste client (PC, Tablette, Smartphone)
 - Service non sécurisé
 - Utilisable dans la plupart des universités françaises
- Wifi Eduroam
 - Nécessite une configuration du poste client
 - Service sécurisé
 - Utilisable dans la plupart des universités françaises et européennes
 - Procédure de configuration simplifiée
<https://cat.eduroam.org/>



Les outils de l'ENT

ent.univ-tours.fr

- 5 onglets de fonctionnalités (également accessibles par le bandeau de droite escamotable) :
 - Messagerie
 - Etudes
 - Scolarité
 - Bibliothèque
 - Bureau



Messengerie

| MESSAGERIE | ETUDIANT |
|--------------------------|----------|
| > <u>MESSAGERIE</u> | |
| > ANNUAIRE UNIVERSITAIRE | |
| > MES LISTES | |
| > REDIRECTION | |

- Messengerie personnelle et professionnelle (prenom.nom@etu.univ-tours.fr)
- accessible via l'ENT ou tous les outils connectés à Internet - Quotas 500 Mo
- **Redirection** de l'adresse de messagerie universitaire vers une adresse personnelle

IMPORTANT

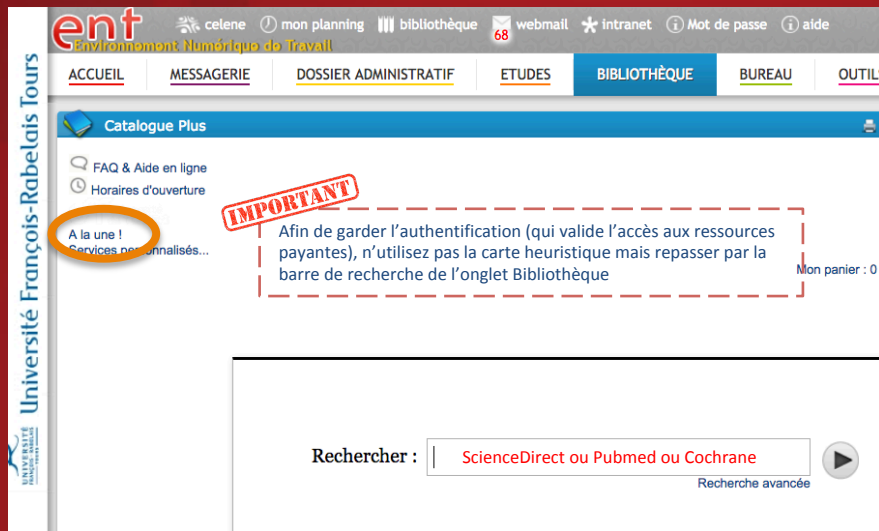
⇒ Pensez à vider/trier votre messagerie régulièrement, surtout en cas de redirection



- CHU : intranet du CHU - Portail documentaire
 - > Guillaume Thomas, documentaliste, G.thomas@chu-tours.fr
 - > UP TO Date, base de donnée d'aide à la décision clinique
- Tutoriel d'accès aux ressources du CHU
- Procédure de dépôt des documents de la thèse



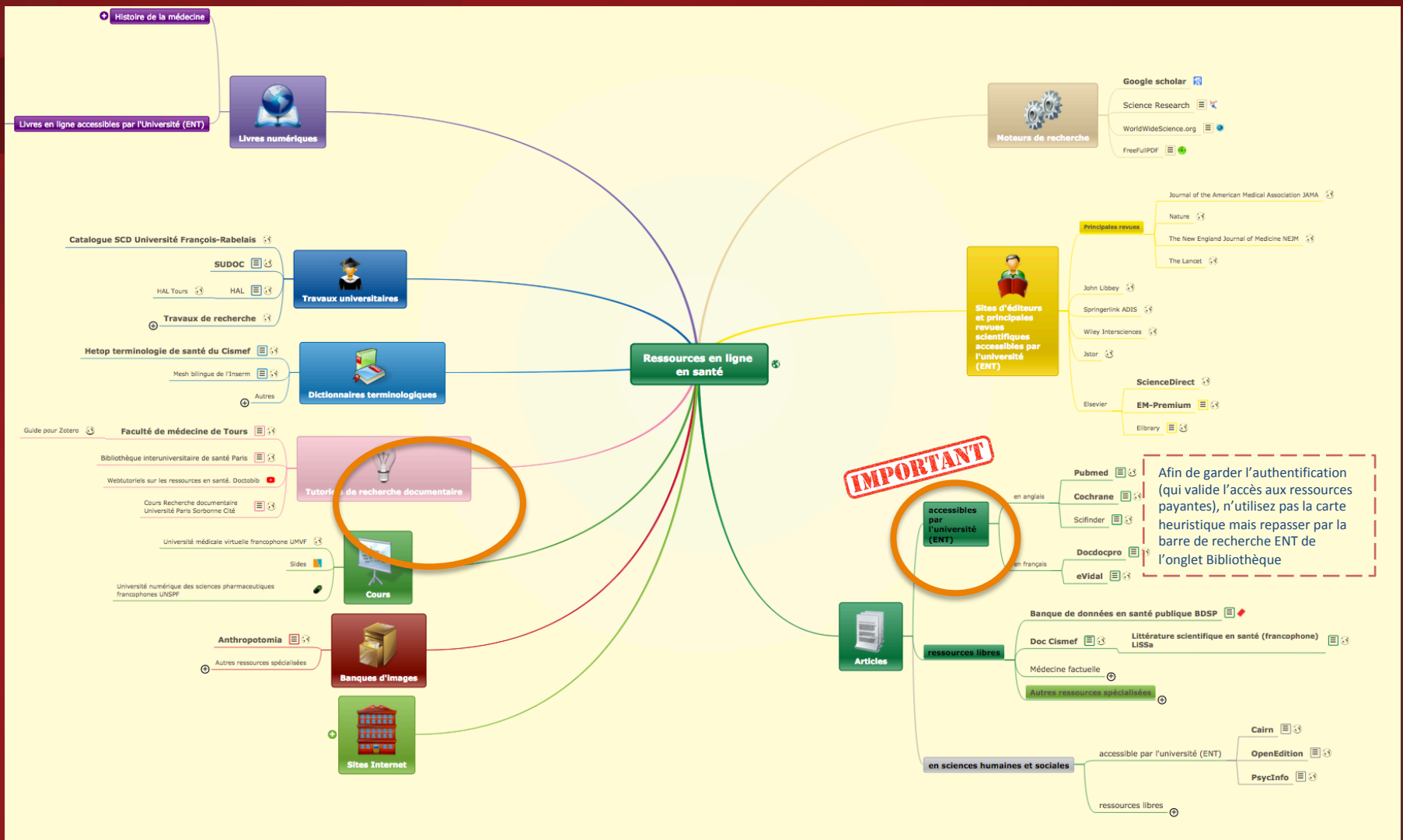
Ressources Bibliographiques CHU / Fac



ENT – onglet Bibliothèque

- Barre de recherche
- ou « à la Une »

- Carte heuristique, guide visuel des différentes ressources documentaires en ligne.
- <https://www.mindomo.com/fr/mindmap/ressources-en-ligne-en-medecine-fac75e5fadd44ff19d3cc29ee044520d>
- Formations (dorothee.daluzeau@univ-tours.fr)
 - Mardi 13/11/18 – 10h00-12h00



Carte heuristique, guide visuel des différentes ressources documentaires en ligne.

<https://www.mindomo.com/fr/mindmap/ressources-en-ligne-en-medecine-fac75e5fadd44ff19d3cc29ee044520d>



Outils pour PDF

Sans authentification

Smallpdf

Le PDF facile.

<https://smallpdf.com/fr>



Small PDF



outil : Transfert de fichier - 20 Go

<https://www.renater.fr/filesender>

Utiliser vos identifiants ENT

Fédération Éducation - Recherche


 Sélectionnez votre établissement


Pour accéder au service **Filesender de RENATER** sélectionnez ou cherchez l'établissement auquel vous appartenez.


 Université de Tours 

Sélection

Filesender

 Téléverser des fichiers

 Créer une invitation

 Gérer vos dépôts de fichiers

Un bug conduisant parfois au plantage de Firefox à la fin de l'envoi des fichiers est actuellement en cours d'investigation, merci d'utiliser un autre navigateur en attendant sa résolution. Veuillez nous excuser pour le dérangement.

197.9 Mo sur 20 Go utilisés, 19.8 Go restants

Glisser-déposer vos fichiers ici

Supprimer tout

Sélectionner des fichiers

De : at@univ-tours.fr

Date d'expiration :
01/10/2018

☒ Obtenir un lien au lieu d'envoyer à des destinataires
☐ Me notifier à chaque téléchargement
☐ Me notifier de la fin du téléversement
☒ M'envoyer un rapport à l'expiration du dépôt

Paramètres avancés

 Envoyer



outil : WebVisio ou visionconférence

Utiliser vos identifiants ENT

<https://renavisio.renater.fr/>



RENAvisio

par RENATER



Accueil



Support



Retour utilisateur



Langue



Connexion

Service de réservation de visioconférences

RENAvisio est un service de pont de visioconférence à réservation instantanée, pour la communauté RENATER. Outre la réservation de visioconférences planifiées, RENAvisio permet à tout utilisateur de réserver instantanément (en un clic) les ressources pour une réunion. En plus de la visioconférence IP, RENAvisio permet un accès voix et image par téléphone ou RNIS.

Pour accéder à l'application connectez vous !

 Bonnes pratiques pour la visioconférence



Réseau National de télécommunications
pour la Technologie l'Enseignement et la
Recherche.



Ressources

Guide utilisateur

FAQ

Contactez-nous



23-25, rue Daviel - 75013 PARIS

© RENATER 2018 - Tous droits réservés

RENAvisio



Pour tous problèmes...

- ↪ informatique : service.info@med.univ-tours.fr
- ↪ Pédagogie numérique : at@univ-tours.fr
- ↪ Thèse : lea.poitevin@univ-tours.fr
- ↪ Bibliothèque : dorothee.daluzeau@univ-tours.fr